

# PLANT ID会員登録方法 ～Android編～



# まず、アプリをダウンロード

アプリのダウンロード



上部のQRコードをカメラで撮影して、Playストアへアクセスしてください。


QRコードが読み込めない場合は、Playストアで「PLANTアプリ」と検索してください。

「インストール」ボタンをタップ



「インストール」ボタンをタップして、アプリをダウンロードします。

アプリを起動する



ダウンロードされたPLANTアプリは、ホーム画面の空きスペースに追加されているので、アプリをタップして起動します。

利用規約に  
同意して次へ



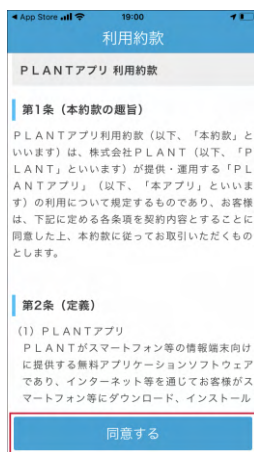
「初めての方（新規  
会員登録）」ボタン



入力モードを選択



利用規約、個人情報  
の取扱いに同意



初回にアプリを立ち上げた時のみ、PLANTアプリの利用規約への同意が求められます。PLANTアプリの利用規約を読み、「同意する」をタップします。



アプリが立ち上がり、ホーム画面上部に表示される、「初めての方（新規会員登録）」ボタンをタップします。



入力画面を通常モードまたはらくらくモードの選択をします。らくらくモードの場合は、文字が大きく入力しやすいモードとなっています。



PLANT IDに関するご利用規約と、個人情報取扱いに関する同意条項をそれぞれタップして読み、「同意します」をタップします。

# 1 PLANT Payを登録（プラスチックカードをお持ちの方）

プラスチックカードを持っているをチェック

▶ PLANT Payカード情報の入力

▶ 電子レシートの設定を選択します

PLANT Payカード情報を入力してください

PLANT Payとは？  
会員登録が無い場合は、紛失時の再発行や各種サービスを提供することができません。  
[PLANT Pay Q&Aはこちら](#)  
モバイルカード発行後に、別のPLANT Payカードを登録することはできません。

モバイルカードを新規発行する  
(プラスチックカードを持っていない)

☒ **プラスチックカードを持っている**



プラスチックカードをお持ちの場合は、カード裏面に記載の番号を入力してください。

カード番号  
1234567890123456

PIN番号  
123456

PLANT Pay  
カード番号 PIN番号  
8765 4321 2345 6789 123456

電子レシートを受け取る

PLANTでPLANT Pay番号をご提示してお買い物をいただいた際のレシート受け取り方法を選択してください。  
「電子レシートを受け取る」が「ON」の場合、紙レシートは出力されません。

☒ OFF ☐ ON

戻る 次へ

「プラスチックカードを持っている」にチェックします

PLANT Payのプラスチックカードをお持ちの場合は、裏面に記載のカード情報を登録します。

- ・カード番号（16桁）
- ・PINコード（6桁）

「既に登録されているPLANT Pay番号です」という赤字のメッセージ  
⇒ 過去に登録済みのカードです

お買物時のレシートを電子レシートで受取りたい場合 ⇒ ON

紙のレシートで受取りたい場合  
⇒ OFF

# 1 PLANT Payを登録（プラスチックカードをお持ちでない方）

モバイルカードを新規発行する



電子レシートの設定を選択します

「モバイルカードを新規発行する」をチェックします。

お買物時のレシートを電子レシートで  
受取りたい場合 ⇒ ON

紙のレシートで受取りたい場合  
⇒ OFF

## 基本情報の登録

## 基本情報の入力

氏名・性別・生年月日を入力してください

氏名（漢字）  
姓 名  
山田 太郎

氏名（カナ）  
セイ メイ  
ヤマダ タロウ

性別  
☐ 男 ☐ 女 ☒ 未回答

生年月日  
西 暦 ▼  
19820101の8桁で入力してください  
19820101

戻る 次へ

上から順に、枠をタップして項目の入力を行います。  
氏名、性別、生年月日  
必須項目となっています。

## 生年月日の入力

性別  
☐ 男 ☐ 女

生年月日  
西 暦 ▼  
19820101の8桁で入力してください  
19820101

戻る 次へ

生年月日は西暦または和暦を選択して入力します。

西暦の場合は8桁入力  
例) 1990年1月1日  
→19900101

和暦の場合は6桁入力  
例) 平成2年1月1日  
→020101

## 電話番号・メールアドレスの入力

電話番号・メールアドレスを入力してください

携帯電話番号  
ハイフンなしで入力してください  
09012345678

メールアドレス  
XXXXXXXXXXXX  
@ example.com  
@以降が以下のいずれかの場合はご選択ください。  
docomo.ne.jp  
ezweb.ne.jp  
softbank.ne.jp  
i.softbank.jp  
yahoo.co.jp  
gmail.com

戻る 次へ

認証メールをSMSで送るため、携帯電話番号は正しい番号での入力をお願いいたします。  
1つの電話番号で1つのアカウント登録となります。

「既に登録されている電話番号です」  
「既に登録されているメールアドレスです」  
⇒過去に登録済みのものになります。

エラーメッセージが表示され、ご登録いただけない場合は、PLANT Payコールセンターまでお問い合わせください。

## 住所の入力

住所の入力方法を選択してください

郵便番号から検索

地域から検索

郵便番号または地域から検索  
より住所の登録をします。

## パスワードの入力

パスワードを入力してください

パスワード

半角英数字8桁以上で入力してください

半角英数字8桁以上

戻る 次へ

パスワードを設定してくだ  
さい。

## よく行く店舗の入力

よく行く店舗をお選びください

以下のプルダウンから普段ご利用になる店舗を  
お選びください

お選びください

戻る 確認画面へ

よく利用される店舗を  
1店舗選択してください。

### 【郵便番号から検索】

番地・建物・マンション名を入力してくだ  
さい

郵便番号

※ハイフンなしで入力してください。  
※郵便番号を入力すると住所の一部が自動入力されます。

1234567

都道府県

お選びください

市区町村

坂井市坂井町

番地

1-2

### 【地域から検索】

エリアを選択してください

北海道・東北 関東

中部 近畿

中国 四国

九州・沖縄

## PLANTPayご利用約 款に同意

都道府県  
prefecture

福井県

市区町村  
city

PLANT Pay ご利用約款

第1条（本約款の趣旨）  
本利用約款（以下「本約款」といいます）は、株式会社PLANT（以下「PLANT」といいます）と株式会社ジャックス（以下「ジャックス」といいます）が連携してジャックスが発行する、以下に定義したPLANT Pay（以下「本カード」といいます）のご利用について規定するものです。お客様は、下記に定める各条項を契約内容とすることと同意した上、本約款に従ってお取扱いいただくものとします。

第2条（本約款）  
本約款において使用する以下の各号の語句は、本約款中に別段の定めがある場合を除き、次のとおりとします。

☒ 同意する

※最後までスクロールしないとチェックできません。

PLANT Payご利用前には、必ずご利用約款をお読みいただき、同意の上で登録してください。

戻る OK

確認のためパスワードを再度入力してください

\*\*\*\*\*

戻る 確認画面へ

ご利用約款を確認の上  
「同意する」にチェックだ  
さい。

ご利用約款を下までス  
クロールしないとチェック  
できません。

## 入力内容の確認

ご登録内容の確認をしてください

PLANTPay カード情報	プラスチックカードを持 っている カード番号 8821900000000000 PIN コード 000000	修正
電子レシート を受け取る	ON	修正
氏名（漢字）	PLANT 太郎	修正
氏名（カナ）	プラント タロウ	修正
性別	未回答	修正
生年月日	1982年1月1日	修正
電話番号	07012345678	修正
メールアドレス	abcdefghijklmn@gmail.c om	修正
郵便番号	9190521	修正
都道府県	福井県	修正
市区町村	坂井市坂井町下新庄	修正
番地	1-15-8	修正
建物・ マンション名		修正
パスワード	*****	修正
よく行く店舗	PLANT2 坂井店	修正

上記の内容で問題なければ、「OK」ボタンを  
押してください。

OK

確認画面で、入力した内容に  
間違いがないか確認します。

特に電話番号、メールアドレス  
が間違いがないか確認下さい。



認証コードの送信



認証コードを受信する



受信した認証コードを入力



PLANT IDが発行されます

生活のよりどころ  
**PLANT**

本人認証

【STEP1】 認証コードを  
【09012345678】 にSMSで送信しま  
す。

認証コードをSMSに送信

【STEP2】 受信した認証コードを入力して  
ください。

認証コードの有効期限は10分間です。

認証コード

戻る OK

生活のよりどころ  
**PLANT**

本人認証

【STEP1】 認証コードを【09012345678】にSMS  
で送信します。

認証コードをSMSに送信

【STEP2】 受信した認証コードを入力してくださ  
い。

認証コードの有効期限は10分間です。

認証コード

戻る OK

← PLANT

認証コード: 6209  
【PLANT】 このコードは  
10分間有効です。

SMS 午後1:54

生活のよりどころ  
**PLANT**

本人認証

【STEP1】 認証コードを【09012345678】にSMS  
で送信します。

認証コードをSMSに送信

【STEP2】 受信した認証コードを入力してくださ  
い。

認証コードの有効期限は10分間です。

認証コード

戻る OK

登録完了

会員登録が完了しました。  
お客様のPLANT IDが発行されました。  
この番号は会員情報管理画面より確認できます。

P000000013

PLANT Payやバيلカードの発行が完了しまし  
た。

カード番号  
9876543210123456

PINコード  
111222

dポイントカードをお持ちの方は下記より  
連携すると  
dポイントでの購入および付与ができるよ  
うになります。

d アカウントでログイン

あとで登録する場合は、ブラウザを開いて  
ください。  
後ほどログインしていただき、会員情報管  
理画面から登録ください。

入会時、会員情報の更新時には必ず本人認証が必要となります。本人認証は登録された電話番号へのSMS送信のみとなります。

「認証コードをSMSに送信」をタップします。

しばらくすると、SMSに認証コードを受信するので、受信した認証コードを入力します。

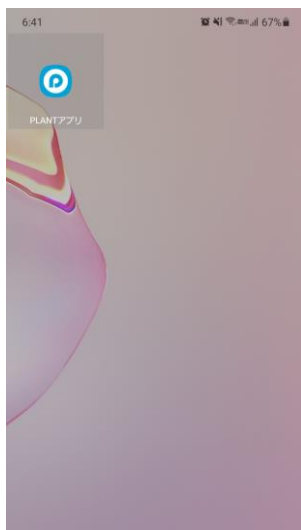
※認証コードが受信されない場合は、SMS受信設定のご確認をお願いします。

受信した認証コードを枠に入力して、OKをタップします。

登録されたPLANT-ID・カード番号・PINコードが表示されます。

# アプリにログイン

PLANTアプリを起動する



ダウンロードされた  
PLANTアプリは、ホーム  
画面の空きスペースに  
追加されているので、ア  
プリをタップして起動しま  
す。

ログイン画面を表示する



ホーム画面上部の  
「ログイン」をタップします。

ログインする



登録したメールアドレス  
または携帯電話番号と  
パスワードを入力して、  
「ログイン」をタップします。